

Software User Manual

Sistem Informasi Penelitian dan Pengabdian Masyarakat

Panduan Bagi Pengguna Portal



UNIVERSITAS RIAU

Daftar Isi

Daftar Isi.....	2
1. PENDAHULUAN.....	3
1.1 Identifikasi	3
1.2 Gambaran Sistem	3
1.3 Tentang Dokumen	3
2. HALAMAN UTAMA	3
2.1 Halaman Login	4
3. MENU HOME.....	5
3.1 Menampilkan List Proposal.....	5
4. MENU PENGAJUAN USULAN	7
4.1 Penelitian	7
4.1.1 Menampilkan Usulan Penelitian	7
4.1.1 Menambah Usulan Penelitian.....	7
4.2 Pengabdian Kepada Masyarakat	10
4.2.1 Menampilkan Usulan Pengabdian kepada masyarakat	10
4.2.2 Menambah Usulan Penelitian.....	10
5. MENU PELAKSANAAN	13
5.1 Catatan Harian.....	13
5.1.1 Menampilkan Catatan Harian	13
5.1.2 Membuat Catatan harian.....	14
5.2 Laporan Kemajuan	15
5.2.1 Menampilkan Daftar Lampiran Kemajuan	15
5.2.2 Mengupload Laporan Kemajuan.....	16
5.3 Laporan Akhir.....	17
5.3.1 Menampilkan Daftar Laporan Akhir	17
5.3.2 Mengunggah Laporan Akhir.....	18
6. ACCOUNT	19
6.1 Data Diri.....	19
6.1.1 Melihat Detail Penelitian/Pengabdian.....	19
6.1.2 Menghapus File Penelitian/Pengabdian.....	20

1. PENDAHULUAN

1.1 Identifikasi

gtRiset dapat diakses melalui internet. Hal ini dimaksudkan untuk mempermudah pengguna untuk mengakses dari mana saja mereka berada, dengan syarat mereka dilengkapi dengan komputer berkoneksi internet.

1.2 Gambaran Sistem

gtRiset merupakan sistem informasi berbasis web yang dikembangkan untuk meningkatkan kualitas penyelenggaraan kegiatan penelitian dan pengabdian kepada masyarakat yang menyediakan berbagai kemudahan bagi penggunanya.

1.3 Tentang Dokumen

Dokumen Software User Manual ini merupakan petunjuk penggunaan bagi Administrator web gtRiset. Di dalamnya menerangkan bagaimana cara menggunakan menu-menu yang ada secara fungsional selain pengaksesan informasi-informasi lainnya.

2. HALAMAN UTAMA



Gambar 1. Halaman Utama

2.1 Halaman Login



Gambar 2. Halaman Menu Login

Untuk dapat mengakses menu-menu pada sistem informasi riset, lakukan login terlebih dahulu.

Langkah-langkah untuk melakukan Login adalah sebagai berikut :

1. Ketikkan nama URL pada halaman browser.
2. Selanjutnya akan muncul Menu **Login**. Masukkan *username* pada field Username dan *password* pada field Password, seperti pada gambar di bawah.

The image displays a login form with a light gray background. It contains two input fields: 'Username:' and 'Password :'. Below these fields is a yellow 'Login' button. The form is enclosed in a thin black border.

Gambar 3. Halaman Login

3. Kemudian tekan tombol **Login**.

Apabila username dan password anda sudah benar maka Halaman Utama akan muncul

3. MENU HOME

3.1 Menampilkan List Proposal

Pada menu ini user dapat menampilkan List Proposal yg telah dikerjakan, Langkah-langkah untuk menampilkan List Proposal sesuai Tahun yang diinginkan adalah sebagai berikut :

1. Pilih **Tahun** pada menu Home.



Gambar 4. Pilih Tahun

2. Kemudian tekan tombol **Tampilkan**.

Maka akan muncul List proposal yg telah dibuat seperti gambar di bawah ini.

Home

Pengajuan Usulan

Pelaksanaan

Account

List Proposal

Daftar Usulan Kegiatan yang Diikuti oleh AHMAD FADLUR

Tahun

2014

Tampilkan


PENELITIAN

NAMA PENGUSUL - NAMA PRODI	PERAN	TAHUN USULAN - TAHUN PELAKSANAAN	SKIM	JUDUL	AKSI
Ahmad Fadlurrahman	Ketua	2014 - 2014	Kelembagaan	PROSES PENERAPAN SENI TARI PADA ANAK SEJAK USIA DINI	 

PENGABDIAN

NAMA PENGUSUL - NAMA PRODI	PERAN	TAHUN USULAN - TAHUN PELAKSANAAN	SKIM	JUDUL	AKSI
Ahmad Fadlurrahman	Ketua	2014 - 2014	Pengabdian Dosen	PENDAMPINGAN PENGELOLAAN PERPUSTAKAAN SEKOLAH UNTUK MENGUATKAN IMPLEMENTASI PENDEKATAN SAINTIFIK	 

Gambar 5. List Data

3. Untuk melihat proposal secara detail, tekan icon  (**detail**) pada kolom **aksi**

Detail Proposal	
Judul Proposal	Proses Penerapan Seni Tari pada Anak Sejak Usia Dini
Abstraksi	Pembelajaran seni tari pada anak usia dini sangat berpengaruh terhadap pola perkembangan anak yang ditandai dengan perkembangan motorik kasar dan motorik halus, pola bahasa dan pikir, emosi jiwa serta perkembangan sosial anak. Selain itu, pembelajaran seni tari pada anak usia dini juga berfungsi sebagai sarana untuk memperkenalkan, membudayakan dan menanamkan nilai-nilai luhur budaya bangsa melalui proses sosialisasi, enkulturasi dan internalisasi. Permasalahan yang paling mendasar adalah masih minimnya pengetahuan dan keterampilan guru Taman Kanak-kanak dalam penguasaan materi pembelajaran seni tari. Pengetahuan dan keterampilan dalam pembelajaran seni tari pada anak usia dini bagi guru Taman Kanak-kanak perlu ditingkatkan melalui penyuluhan dan pelatihan secara terus menerus dan intensive agar pelaksanaan pembelajaran seni tari pada anak usia dini berjalan dengan lancar.
Tahun Anggaran Mulai	2014
Unit Kerja	Unit Kerja Belum Disetting
SKIM	Kelembagaan
Tanggal Proposal Masuk	11-12-2014
Tanggal Mulai Penelitian	
Perkiraan Lama Penelitian	3 bulan
Alamat	jl parang tritis
Email	fadlur@gmail.com
File Proposal	06122750_AHMAD_FADLUR_KELEMBAGAAN_20141211_103732.pdf

Gambar 6. Form Detail Proposal

4. MENU PENGAJUAN USULAN

Pada menu ini kita dapat mengajukan usulan penelitian dan pengajuan usulan pengabdian kepada masyarakat, apabila Pengajuan di inputkan maka otomatis akan tampil pada Back Office di menu pengajuan Proposal Pengabdian.

Home	Pengajuan Usulan	Pelaksanaan	Account		
List	Penelitian				
	Pengabdian Kepada Masyarakat				
Daftar Usulan Kegiatan yang Diikuti oleh AHMAD FADLUR					
Tahun	2014				
Tampilkan					
PENELITIAN					
NAMA PENGUSUL - NAMA PRODI	PERAN	TAHUN USULAN - TAHUN PELAKSANAAN	SKIM	JUDUL	AKSI
Ahmad Fadlurrahman	Ketua	2014 - 2014	Kelembagaan	PROSES PENERAPAN SENI TARI PADA ANAK SEJAK USIA DINI	 
PENGABDIAN					
NAMA PENGUSUL - NAMA PRODI	PERAN	TAHUN USULAN - TAHUN PELAKSANAAN	SKIM	JUDUL	AKSI
Ahmad Fadlurrahman	Ketua	2014 - 2014	Pengabdian Dosen	PENDAMPINGAN PENGELOLAAN PERPUSTAKAAN SEKOLAH UNTUK MENGUATKAN IMPLEMENTASI PENDEKATAN SAINTIFIK	 

Gambar 7. Menu Pengajuan Usulan

4.1 Penelitian

4.1.1 Menampilkan Usulan Penelitian

Langkah-langkah untuk menampilkan usulan :

1. Pilih menu **Pengajuan Usulan → Penelitian**
2. Pilih Skim yg diinginkan seperti gambar di bawah ini

Tahun Pelaksanaan: 2014

Pilihan Skim: Kelembagaan

--- Pilih SKIM ---

Kelembagaan

Pilih From Pilihan Skim Di Atas,
Selanjutnya Tekan Tombol "Tampilkan" untuk Menampilkan Usulan.

Gambar 8. Pilih SKIM

3. Kemudian tekan tombol **tampilkan**

4.1.1 Menambah Usulan Penelitian

Langkah-langkah untuk input proposal penelitian :

1. Pilih menu **Input Proposal Penelitian**.
2. Pada halaman Input Proposal Penelitian, masukkan data-data yang diminta, seperti :
 - a. **Identitas Usulan**, ada 2 kriteria sifat penelitian yang ditawarkan, yaitu : Penelitian Baru dan Penelitian Lanjutan.
 - isikan data-data sesuai dengan kebutuhan dan pastikan field dengan tanda (*) tidak kosong.
 - Tentukan tawaran penelitian dari proposal yang diajukan dengan menekan tombol **Cari Tema**.

The screenshot shows a web form titled 'Identitas Usulan' (Proposal Identity). It has a tabbed interface with tabs: 'Identitas Usulan', 'Atribut Usulan', 'Anggota Peneliti', 'Biaya Usulan', and 'Isian Pengesahan'. The 'Identitas Usulan' tab is active and highlighted with a red box. The form contains the following fields:

- Judul: Proses Penerapan Seni Tari pada Anak Sejak Usia Dini
- Abstrak: Pembelajaran seni tari pada anak usia dini sangat berpengaruh terhadap pola perkembangan anak yang ditandai dengan perkembangan motorik kasar dan motorik halus, pola bahasa dan pikir, emosi jiwa serta perkembangan sosial anak. Selain itu, pembelajaran seni tari pada anak usia dini juga berfungsi sebagai sarana untuk memperkenalkan,
- Keyword: seni tari
- Email: fadlur@gmail.com
- Alamat: jl parang tritis
- Lokasi Penelitian section with a field: Lokasi: Lampung

At the bottom of the form are two buttons: 'Simpan' (Save) and 'Reset'.

Gambar 9. Form Identitas Usulan

- **Lokasi**, untuk menambah lokasi tentukan nama Negara, Propinsi, Kabupaten/Kota, dan Lokasi. Kemudian tekan tombol **Simpan**.
- b. **Atribut Usulan**, untuk menambah lama penelitian. Kemudian tekan tombol **Simpan**.

The screenshot shows a web form titled 'Atribut Usulan' (Proposal Attribute). It has a tabbed interface with tabs: 'Identitas Usulan', 'Atribut Usulan', 'Anggota Peneliti', 'Biaya Usulan', and 'Isian Pengesahan'. The 'Atribut Usulan' tab is active and highlighted with a red box. The form contains the following fields:


- Kode/Nama Rumpun Ilmu: (empty field)
- Lama Penelitian: 3 Bulan

At the bottom of the form are two buttons: 'Simpan' (Save) and 'Reset'.

Gambar 10. Form Atribut Usulan

- c. **Anggota Peneliti**, mengelola data peneliti (menambah dan menghapus), seperti :

Gambar 11. Form Anggota Peneliti

- **Peneliti** : untuk menambah peneliti pilih tab Anggota Peneliti, kemudian pilih jenis Peneliti(Mahasiswa, Dosen, eksternal), tulis nama peneliti dan tekan tombol **Simpan**. Sedangkan untuk menghapus data peneliti dari daftar tekan tombol  (**Hapus**).

d. **Biaya Usulan**, untuk menambah dana, masukkan data-data yang diminta. Kemudian tekan tombol **Simpan**.

Gambar 12. Form Biaya USulan

e. Setelah Semua Tab di atas diisi maka akan ada keterangan usulan proposal tersebut seperti berikut ini, Bila ada file yang menyertainya, masukkan file dengan menekan tombol (**unggah**) pada kolom Unggah Proposal.

NO.	TAHAPAN - JUDUL	KEKURANGAN KELENGKAPAN	STATUS	LEMBAR PENGESAHAN	UNGGAH PROPOSAL	UNDUH PROPOSAL
1.	Unggah Proposal Proses Penerapan Seni Tari pada Anak Sejak Usia Dini	File Proposal Belum Di Unggah	Dalam Proses Seleksi		 Proposal	

Gambar 13. Unggah Proposal

f. Apabila file sudah di unggah maka tampilan akan seperti berikut ini :

NO.	TAHAPAN - JUDUL	KEKURANGAN KELENGKAPAN	STATUS	LEMBAR PENGESAHAN	UNGGAH PROPOSAL	UNDUH PROPOSAL
1.	Unggah Proposal - Proses Penerapan Seni Tari pada Anak Sejak Usia Dini	Lengkap	Dalam Proses Seleksi			

Gambar 14. Tampilan Usulan lengkap

4.2 Pengabdian Kepada Masyarakat

4.2.1 Menampilkan Usulan Pengabdian kepada masyarakat


Langkah-langkah untuk menampilkan Usulan Pengabdian kepada Masyarakat :

1. Pilih menu **Pengajuan Usulan → Pengabdian kepada masyarakat**
2. Pilih Skim yg diinginkan seperti gambar di bawah ini

Home	Pengajuan Usulan	Pelaksanaan	Account	
Identitas Dosen Pengusul Program Hibah Pengabdian				
Nama	Ahmad Fadlurrahman		NIP	08122750
Pendidikan	S1		Unit Kerja/Asal	Unit Kerja Belum Disetting
Bidang Ilmu			Status Peneliti	Dosen
Status Aktif	Aktif		Pangkat Golongan	
Jabatan Fungsional			Jabatan Struktural	
Tahun Pelaksanaan	2013			
Pilihan Skim	<div> <div>--- Pilih SKIM ---</div> <div> <div>--- Pilih SKIM ---</div> <div>Pengabdian Dosen</div> </div> </div>			
<p>Pilih From Pilihan Skim Di Atas, Selanjutnya Tekan Tombol "Tampilkan" untuk Menampilkan Usulan.</p>				

Gambar 15. Form Pengajuan USulan Pengabdian Masyarakat

3. Kemudian tekan tombol **Tampilkan**

NO.	TAHAPAN - JUDUL	KEKURANGAN KELENGKAPAN	STATUS	LEMBAR PENGESAHAN	PROPOSAL	PROPOSAL
1.	Unggah Proposal -	- File Proposal Tidak Lengkap Identitas Usulan Atribut Usulan Anggota Peneliti Biaya Usulan	Dalam Proses Seleksi	 Unduh		

Gambar 16. Form Hasil Tampil

4.2.2 Menambah Usulan Penelitian

Langkah-langkah untuk input proposal penelitian :

1. Pilih menu **Input Proposal Penelitian**.
2. Pada halaman Input Proposal Penelitian, masukkan data-data yang diminta, seperti :

- a. **Identitas Usulan**, ada 2 kriteria sifat penelitian yang ditawarkan, yaitu : Penelitian Baru dan Penelitian Lanjutan.
- Untuk penelitian baru, isikan data-data sesuai dengan kebutuhan dan pastikan field dengan tanda (*) tidak kosong.
 - Tentukan tawaran penelitian dari proposal yang diajukan dengan menekan tombol **Cari Tema**.

The screenshot shows a web form titled 'Identitas Usulan' (Proposal Identity). It has five tabs: 'Identitas Usulan', 'Atribut Usulan', 'Anggota Peneliti', 'Biaya Usulan', and 'Isian Pengesahan'. The 'Identitas Usulan' tab is selected and highlighted with a red box. The form contains the following fields:

- Judul**: Pendampingan Pengelolaan Perpustakaan Sekolah untuk Memperkuat Implementasi Pendekatan Saintifik
- Abstrak**: Perpustakaan memegang peranan penting dalam peningkatan minat baca dan penciptaan masyarakat belajar. Perpustakaan sekolah merupakan sarana pendidikan yang strategis, karena selain sebagai penunjang kegiatan pembelajaran, juga sebagai barometer standar mutu sekolah. Namun kenyataan menunjukkan tidak semua sekolah,
- Keyword**: perpustakaan
- Email**: ahmad@gmail.com
- Alamat**: Jl Mangga

Below these fields is a section titled 'Lokasi Pengabdian' (Service Location) with a field for 'Lokasi' (Location) containing 'Yogyakarta'. At the bottom of the form are two buttons: 'Simpan' (Save) and 'Reset'.

Gambar 17. Form Identitas Usulan

- **Lokasi**, untuk menambah lokasi tentukan nama Negara, Propinsi, Kabupaten/Kota, dan Lokasi. Kemudian tekan tombol **Simpan**.
- b. **Atribut Usulan**, untuk menambah lama penelitian. Kemudian tekan tombol **Simpan**.

The screenshot shows a web form titled 'Atribut Usulan' (Proposal Attribute). It has five tabs: 'Identitas Usulan', 'Atribut Usulan', 'Anggota Peneliti', 'Biaya Usulan', and 'Isian Pengesahan'. The 'Atribut Usulan' tab is selected and highlighted with a red box. The form contains the following fields:

- Kode/Nama Rumpun Ilmu**: (Empty field)
- Lama Penelitian**: 2 Bulan (with a dropdown menu)

At the bottom of the form are two buttons: 'Simpan' (Save) and 'Reset'.

Gambar 18. Form Atribut Usulan

- c. **Anggota Peneliti**, mengelola data peneliti (menambah dan menghapus), seperti :

Syarat Tim Peneliti :

- Ketua peneliti bergelar doktor atau S2 dengan jabatan fungsional minimum lektor kepala dan boleh berstatus mahasiswa S-3.
- Anggota peneliti minimum 1 dan maksimum 2.

Form Tambah Anggota

Ketua: AGUNG SANTOSO A.Md

Jenis: Mahasiswa

Anggota Dari Mahasiswa :

NIM: 28596325896

Nama: Danang

Tambah

Simpan Reset

Daftar Anggota

NO	PENELITI	AKSI
1	Ahmad	X

Gambar 19. Form Anggota Peneliti

- Peneliti** : untuk menambah peneliti pilih tab Anggota Peneliti, kemudian pilih jenis Peneliti(Mahasiswa, Dosen, eksternal), tulis nama peneliti dan tekan tombol **Simpan**. Sedangkan untuk menghapus data peneliti dari daftar tekan tombol (**Hapus**).

- d. **Biaya Usulan**, untuk menambah dana, masukkan data-data yang diminta. Kemudian tekan tombol **Simpan**.

Biaya Tahun Berjalan

Pagu biaya dari Dikti: Minimum Rp 0,00, Maksimum Rp 2.500.000

Besar Dana: Rp 2000000, Dua Juta Rupiah

Simpan Reset

Gambar 20. Form Biaya Usulan

- e. Setelah Semua Tab di atas diisi maka akan ada keterangan usulan proposal tersebut seperti berikut ini, Bila ada file yang menyertainya, masukkan file dengan menekan tombol **(unggah)** pada kolom Unggah Proposal.

NO.	TAHAPAN - JUDUL	KEKURANGAN KELENGKAPAN	STATUS	LEMBAR PENGESAHAN	PROPOSAL	PROPOSAL
1.	Unggah Proposal - Pendampingan Pengelolaan Perpustakaan Sekolah untuk Memperkuat Implementasi Pendekatan Saintifik	Lengkap	Dalam Proses Seleksi	Unduh	Unggah	Unduh

Gambar 21. Unggah Proposal

5. MENU PELAKSANAAN

Menu penelitian adalah menu yang bisa digunakan apabila proposal yang di usulkan oleh peneliti sudah di tetapkan sebagai pemenang.



Gambar 22. Menu Pelaksanaan

5.1 Catatan Harian

5.1.1 Menampilkan Catatan Harian

Langkah-langkah menampilkan Catatan Harian :

1. Pilih menu **Pelaksanaan** → **Catatan Harian**.



Gambar 23. Form Daftar Catatan Harian

2. Pilih jenis pelaksanaan .



Gambar 24. Pilih Jenis Catatan Harian

3. Maka akan muncul menu **pilih tahun** seperti gambar di bawah ini :

Gambar 25. Pilih Tahun


4. Tekan tombol **Tampilkan**, daftar catatan harian akan di tampilkan.

Gambar 26. Tampilkan Catatan Harian

5.1.2 Membuat Catatan harian

Langkah-langkah membuat Catatan Harian :

1. Pilih menu **pelaksanaan** → **catatan harian** → **tampilkan catatan harian**.

2. Tekan icon  (detail) pada kolom **aksi**, maka akan tampil halaman seperti gambar berikut ini :

Gambar 27. Tambah Catatan Harian

3. Tekan tombol **Tambah Catatan**.
4. Isi data yang dibutuhkan pada form tambah catatan .

Gambar 28. Form Tambah Catatan Harian

5. Kemudian tekan tombol **simpan** untuk menyimpan data.

5.2 Laporan Kemajuan

5.2.1 Menampilkan Daftar Lampiran Kemajuan

Langkah-langkah menampilkan Daftar Lampiran Kemajuan :

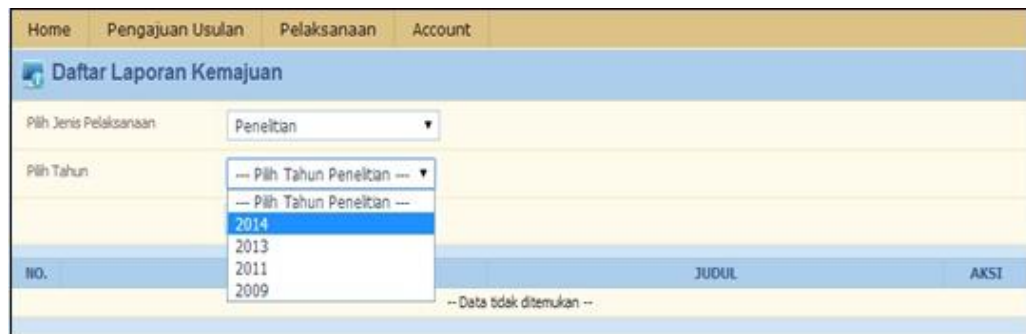
1. Pilih menu **Pelaksana** → **Daftar laporan kemajuan**.

Gambar 29. Halaman Laporan Kemajuan

2. Pilih jenis pelaksanaan.

Gambar 30. Pilih Jenis Pelaksanaan

3. Maka akan muncul menu **Pilih Tahun** seperti gambar di bawah ini :



Home Pengajuan Usulan Pelaksanaan Account

Daftar Laporan Kemajuan

Pilih Jenis Pelaksanaan: Penelitian

Pilih Tahun: --- Pilih Tahun Penelitian ---
2014
2013
2011
2009

NO. JUDUL AKSI

-- Data tidak ditemukan --

Gambar 31. Pilih Tahun Pelaksanaan

4. Tekan tombol **Tampilkan**.



Home Pengajuan Usulan Pelaksanaan Account

Daftar Laporan Kemajuan

Pilih Jenis Pelaksanaan: Penelitian

Pilih Tahun: 2011


Tampilkan

NO.	NAMA KETUA	JUDUL	AKSI
1.	Ahmad Fadlurrahman 196410271991021001 FBS	PENDAMPINGAN PENGELOLAAN PERPUSTAKAAN SEKOLAH UNTUK MENGUATKAN IMPLEMENTASI PENDEKATAN SAINTIFIK	

Gambar 32. Tampil Laporan Kemajuan

5.2.2 Mengupload Laporan Kemajuan

Langkah-langkah Mengupload laporan Kemajuan :

1. Pilih menu **Pelaksana** → **Daftar Laporan Kemajuan**.
2. Tampilkan laporan Kemajuan.
3. Tekan Icon  (**detail**) pada kolom **aksi**, maka akan tampil gambar berikut :

Home Pengajuan Usulan Pelaksanaan Account	
Detail Laporan Kemajuan	
Judul Kegiatan:	PENDAMPINGAN PENGELOLAAN PERPUSTAKAAN SEKOLAH UNTUK MENGUATKAN IMPLEMENTASI PENDEKATAN SAINTIFIK
Nama Peneliti:	Ahmad Fadlurrahman
NIP Peneliti:	196410271991021001
Unit Kerja:	FBS
File Laporan:	Choose File No file chosen
Simpan Reset	
Kembali	

Gambar 33. Tambah Laporan Kemajuan

4. Tekan tombol **Choose File**.
5. Pilih File yg akan di upload.
6. Tekan tombol **Simpan** untuk menyimpan data.

5.3 Laporan Akhir

5.3.1 Menampilkan Daftar Laporan Akhir

Langkah-langkah menampilkan Daftar Laporan Akhir :

1. Pilih menu **Pelaksanaan** → **Laporan Akhir**.
2. Pilih jenis Pelaksanaan.

Home Pengajuan Usulan Pelaksanaan Account			
Daftar Laporan Akhir			
Pilih Jenis Pelaksanaan: --- Pilih Jenis Pelaksanaan ---			
Pilih Tahun:			
NO.	NAMA KETUA	JUDUL	AKSI
-- Data tidak ditemukan --			

Gambar 34. Jenis Laporan Akhir

3. Maka akan muncul menu **Pilih Tahun** seperti gambar di bawah ini :

Home Pengajuan Usulan Pelaksanaan Account			
Daftar Laporan Akhir			
Pilih Jenis Pelaksanaan: Penelitian			
Pilih Tahun: --- Pilih Tahun Penelitian ---			
<div> <div>2014</div> <div>2013</div> <div>2011</div> <div>2009</div> </div>			
NO.	NAMA KETUA	JUDUL	AKSI
-- Data tidak ditemukan --			

Gambar 35. Tahun Penelitian

4. Tekan tombol **Tampilkan**.

NO.	NAMA KETUA	JUDUL	AKSI
1.	Ahmad Fadlurrahman 196410271991021001 FBS	PENDAMPINGAN PENGELOLAAN PERPUSTAKAAN SEKOLAH UNTUK MENGUATKAN IMPLEMENTASI PENDEKATAN SAINTIFIK	

Gambar 36. Tampil Daftar Laporan Akhir

5.3.2 Mengunggah Laporan Akhir

Langkah-langkah mengupload Laporan Akhir :

1. Pilih menu **Pelaksanaan** → **Laporan Akhir**.
2. Tampilkan Daftar Laporan Akhir.
3. Tekan icon (**detail**) pada kolom **aksi**.

Gambar 37. Form Upload File

4. Tekan tombol **Choose File**.
5. Pilih file laporan yang akan di upload.
6. Tekan tombol **Simpan** untuk menyimpan data.

6. ACCOUNT

6.1 Data Diri

Pada menu ini user dapat menghapus dan melihat detail file Penelitian atau Pengabdian Masyarakat.

Home	Pengajuan Usulan	Pelaksanaan	Account
------	------------------	-------------	---------

 **Detail Peneliti / Pelaksana**

Nama	Ahmad Fadlurrahman	NIP	08122750
Pendidikan	S1	Unit Kerja/Asal	
Bidang Ilmu		Status Peneliti	dosen
Status Aktif	Aktif	Pangkat Golongan	
Jabatan Fungsional		Jabatan Struktural	


KETERANGAN LAIN : Penelitian 

PENELITIAN

TANGGAL PROPOSAL	TANGGAL PENELITIAN	TAHUN	JUDUL	STATUS PENELITIAN	SKIM	AKSI
11-12-2014	11-12-2014	2014	Proses Penerapan Seni Tari pada Anak Sejak Usia Dini	Ketua	Kelembagaan	 

Gambar 38. Data Diri User


6.1.1 Melihat Detail Penelitian/Pengabdian

1. Pilih menu **Account** → **Data Diri**.
2. Tekan tombol  pada kolom aksi, maka akan tampil seperti berikut ini :

Home	Pengajuan Usulan	Pelaksanaan	Account
Detail Proposal Penelitian Kembali			
Detail Proposal			
Judul Proposal	Proses Penerapan Seni Tari pada Anak Sejak Usia Dini		
Abstraksi	Pembelajaran seni tari pada anak usia dini sangat berpengaruh terhadap pola perkembangan anak yang ditandai dengan perkembangan motorik kasar dan motorik halus, pola bahasa dan pikir, emosi jiwa serta perkembangan sosial anak. Selain itu, pembelajaran seni tari pada anak usia dini juga berfungsi sebagai sarana untuk memperkenalkan, membudayakan dan menanamkan nilai-nilai luhur budaya bangsa melalui proses sosialisasi, enkulturasi dan internalisasi. Permasalahan yang paling mendasar adalah masih minimnya pengetahuan dan keterampilan guru Taman Kanak-kanak dalam penguasaan materi pembelajaran seni tari. Pengetahuan dan keterampilan dalam pembelajaran seni tari pada anak usia dini bagi guru Taman Kanak-kanak perlu ditingkatkan melalui penyuluhan dan pelatihan secara terus menerus dan intensive agar pelaksanaan pembelajaran seni tari pada anak usia dini berjalan dengan lancar.		
Tahun Anggaran Mulai	2014		
Unit Kerja	Unit Kerja Belum Disetting		
SKIM	Kelembagaan		
Tanggal Proposal Masuk	11-12-2014		
Tanggal Mulai Penelitian			
Perkiraan Lama Penelitian	3 bulan		
Alamat	Jl parang tritis		
Email	fadlur@gmail.com		
File Proposal	08122750_AHMAD_FADLUR_KELEMBAGAAN_20141211_103732.pdf		

Gambar 39. Detail Penelitian/Pengabdian

6.1.2 Menghapus File Penelitian/Pengabdian

1. Pilih menu Account → Data Diri
2. Tekan icon  (**hapus**) pada kolom **aksi** file yang akan di hapus, maka akan tampil konfirmasi hapus data seperti gambar di bawah ini :

Penelitian » Proposal » Hapus Proposal Kembali	
Apakah anda yakin akan menghapus data ini ?	
Hapus Proposal	
Judul Proposal	Proses Penerapan Seni Tari pada Anak Sejak Usia Dini
Abstraksi	Pembelajaran seni tari pada anak usia dini sangat berpengaruh terhadap pola perkembangan anak yang ditandai dengan perkembangan motorik kasar dan motorik halus, pola bahasa dan pikir, emosi jiwa serta perkembangan sosial anak. Selain itu, pembelajaran seni tari pada anak usia dini juga berfungsi sebagai sarana untuk memperkenalkan, membudayakan dan menanamkan nilai-nilai luhur budaya bangsa melalui proses sosialisasi, enkulturasi dan internalisasi. Permasalahan yang paling mendasar adalah masih minimnya pengetahuan dan keterampilan guru Taman Kanak-kanak dalam penguasaan materi pembelajaran seni tari. Pengetahuan dan keterampilan dalam pembelajaran seni tari pada anak usia dini bagi guru Taman Kanak-kanak perlu ditingkatkan melalui penyuluhan dan pelatihan secara terus menerus dan intensive agar pelaksanaan pembelajaran seni tari pada anak usia dini berjalan dengan lancar.

Gambar 40. Konfirmasi Hapus

File	08122750_AHMAD_FADLUR_KELEMBAGAAN_20141211_103732.pdf
Tampilkan Proposal dan File Proposal	Ya
<div style="display: flex; justify-content: center; gap: 10px;"> <div style="border: 2px solid red; padding: 2px 10px;">Hapus</div> <div>Batal</div> </div>	

Gambar 41. Hapus Data

3. Tekan tombol **Hapus** untuk menghapus file penelitian.